სსიპ ქალაქ ბათუმის N6 ფიზიკა-მათემატიკის საჯარო სკოლა

მასწავლებლის პორტალი (TP6)

სახელმძღვანელო

2019 წელი

1. მასწავლებლის პორტალის გვერდზე შესასვლელად ბრაუზერში აკრიფეთ მისამართი: **pmc.edu.ge/tp6** ან გამოიყენეთ სკოლის ვებ-საიტის მთავარ გვერდზე განთავსებული ბმული (ღილაკი)

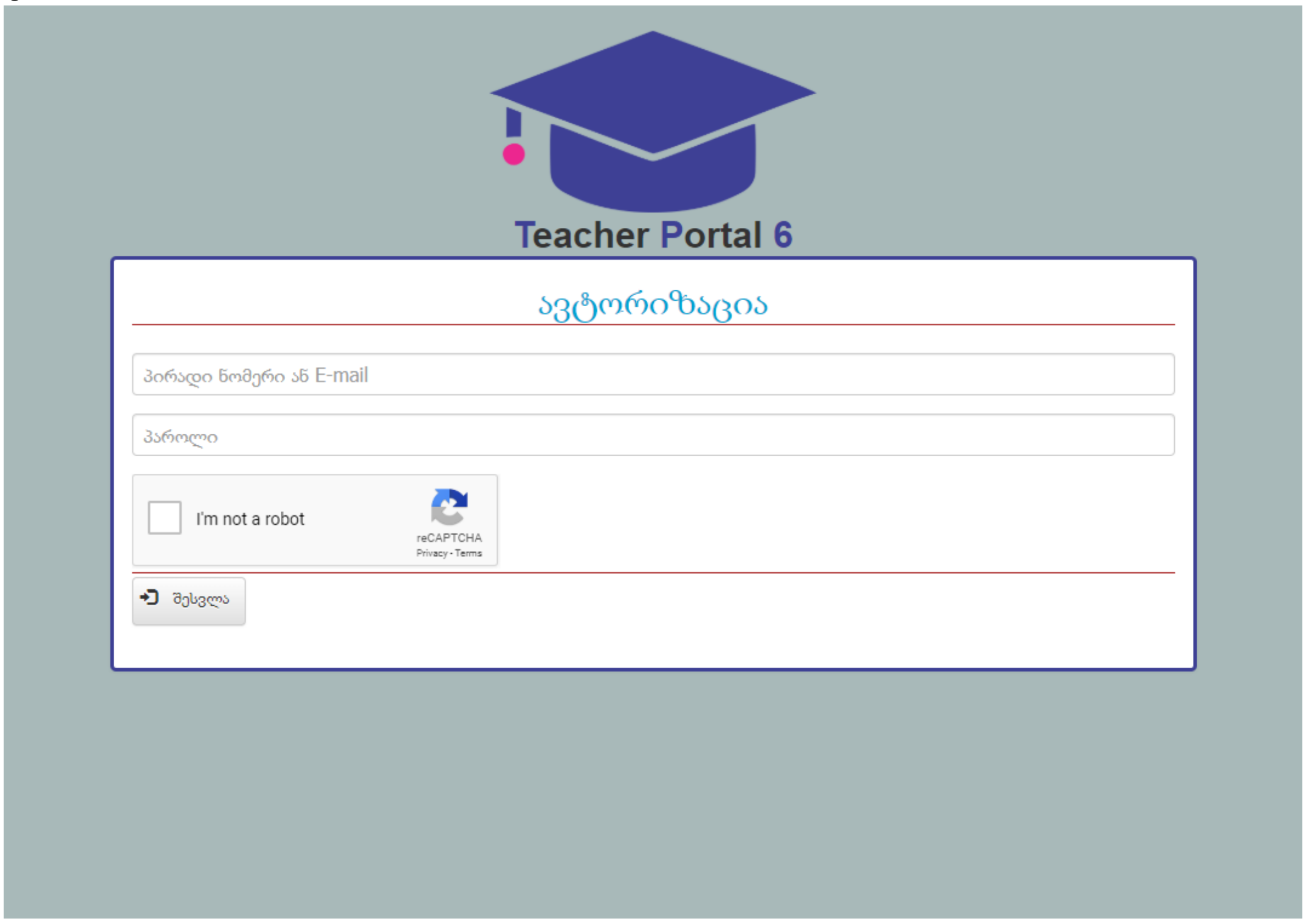

ზემოთ ნაჩვენები სურათი მიუთითებს რომ თქვენ უკვე იმყოფებით მასწავლებლის პორტალზე. შემდეგი საფეხური არის ავტორიზაციის გავლა და სისტემაში შესვლა- ავტორიზაციისათვის იყენებთ თქვენს პირად ნომერს და პაროლს (თავდაპირველად ერთჯერად პაროლს).

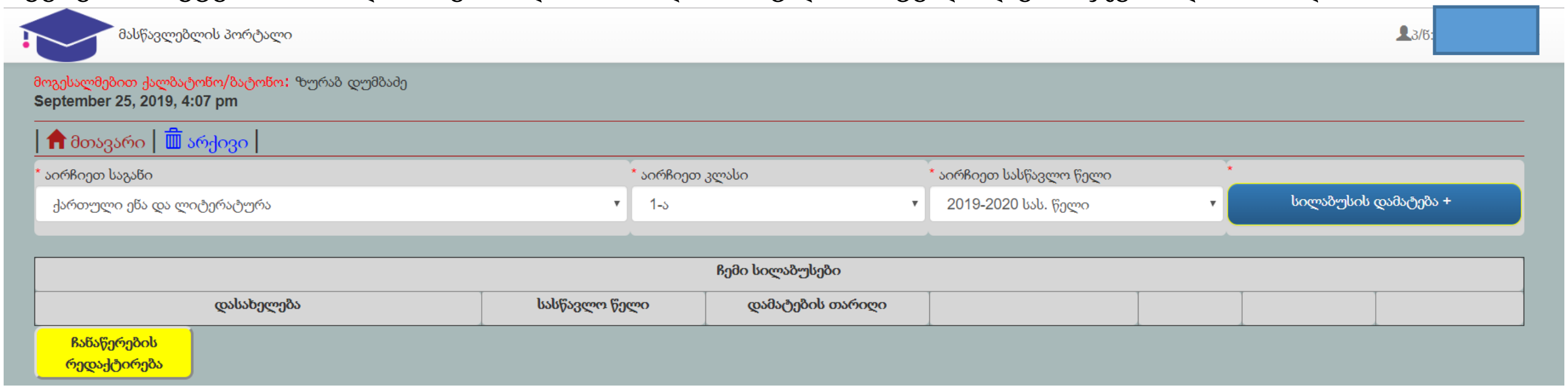

2. სილაბუსის დამატება: ჩამოსაშლელი სიებიდან ირჩევთ საგანს, კლასს, სასწავლო წელს და აჭერთ „სილაბუსის დამატება +“ ღილაკს.

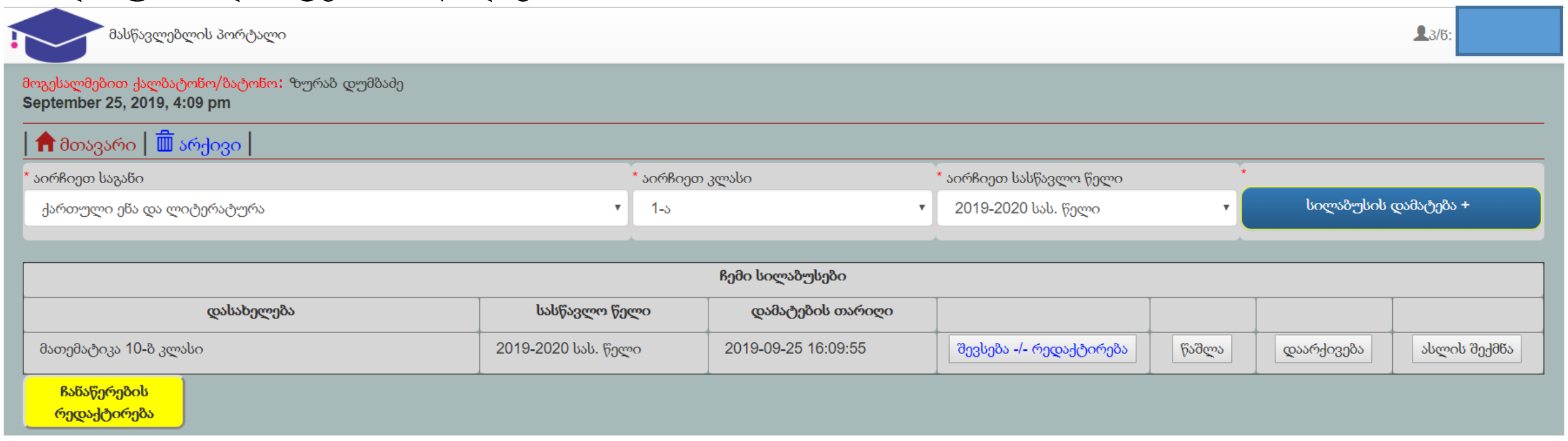

3. სილაბუსის შევსება, რედაქტირება: სილაბუსის დამატების შემდეგ „ჩემი სილაბუსები“ განყოფილებაში ვებეძებთ უკვე დამატებულ სილაბუსს, ვაჭერთ „შევსება-/-რედაქტირება“ ღილაკს ხელს, საიდანაც გადავდივართ სილაბუსის შევსება-რედაქტირების გვერდზე.

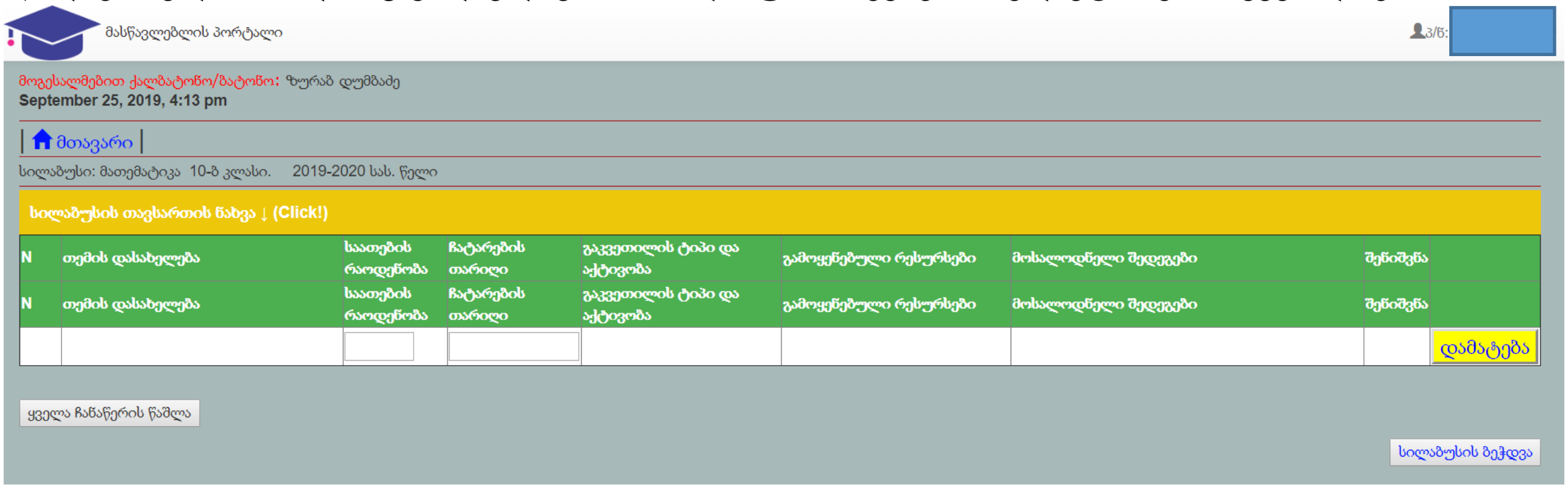
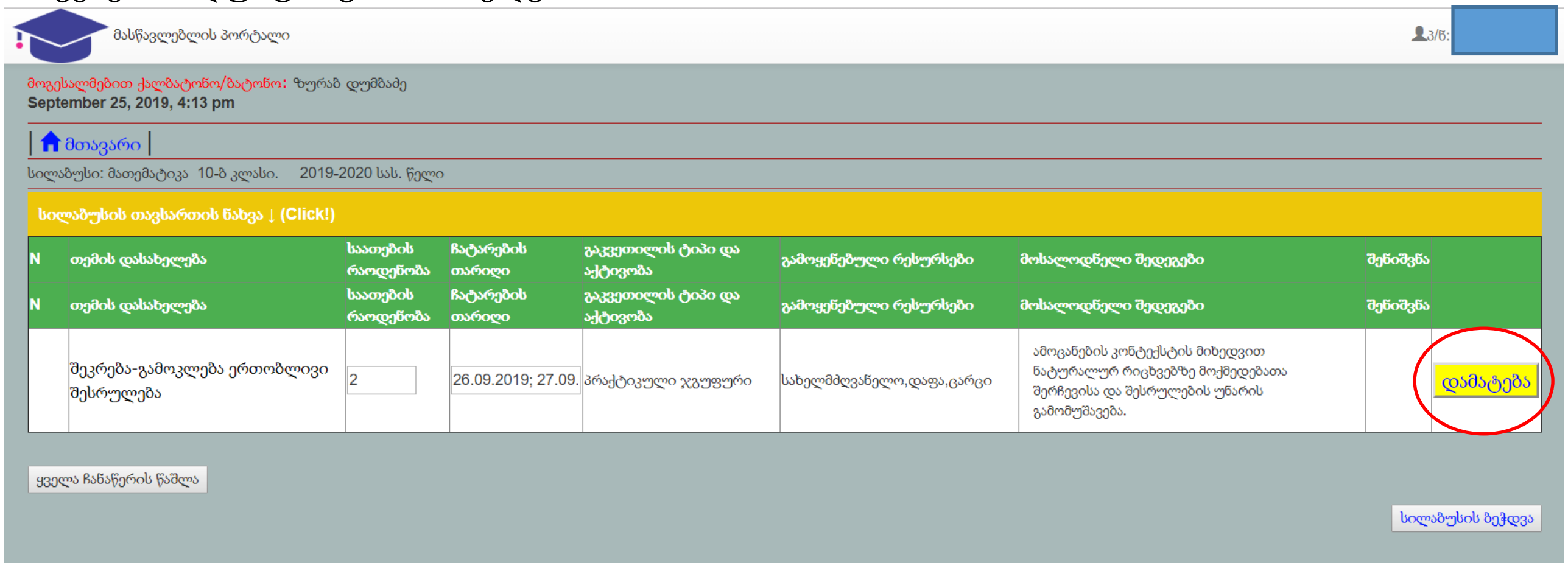
4. როგორ წინა გამოსახულებაზე არის ნაჩვენები სილაბუსში არცერთი ჩანაწერი არ არის. პირველ რიგში ვავსებთ სილაბუსის თავსართს „სილაბუსის თავსართის ნახვა“ ბმულზე დაჭერით. სილაბუსის თავსართის შევსების შემდეგ ვიწყებთ სილაბუსის შევსებას ქვემოთ სურათზე ნაჩვენები ილუსტრაციის მიხედვით :